Bangkok, le 31 décembre 2015

FICHE 2015
COMMUNAUTE FRANCAISE

I - La Thaïlande : entre croissance exponentielle et attractivité grandissante.

Quelques chiffres pour illustrer l'attrait de la Thaïlande pour nos compatriotes.

I-a) – Sa situation en Asie-Océanie :

Le graphique ci-dessous place la Thaïlande en 4ème position de la zone Asie-Océanie, en termes de nombre de Français inscrits au Registre. Au 31/12/2014, les Français de Thaïlande se situaient légèrement au-dessous du niveau de ceux de Singapour. Désormais forte de 11 914, elle a rattrapé son retard. A ce chiffre, auquel il convient d'ajouter les **15 à 18 000 non-inscrits** que la section consulaire découvre chaque jour.

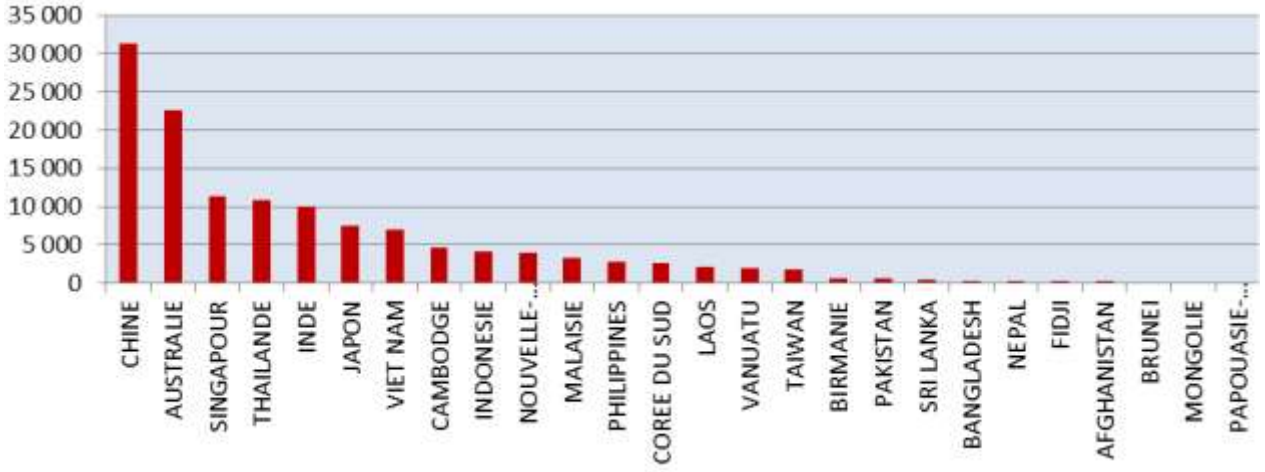

I-b) – Un nombre exponentiel de visiteurs français :

Le nombre de visiteurs français à se rendre en Thaïlande en 2000 était de 256 948, en 2010 de 461 670, contre en 2015 de **681 097**, soit une augmentation d'un peu plus de **265% en 15 ans** !

L'année 2015 enregistre donc une nouvelle évolution de la présence touristique française de l'ordre de **+7,25%.**

Au niveau national, **le nombre de touristes a quasiment triplé**, dans le même laps de temps.

Nationality	2015 Number	2014 Number	%Δ 2010	%Δ 2007	%Δ 2000
East Asia	**19 871 773**	**14 603 825**	**8 167 164**	**7 611 931**	**5 545 856**
Europe	**5 629 122**	**6 161 893**	**4 442 375**	**3 905 271**	**2 301 807**
Austria	97 806	100 968	90 026	81 391	52 240
Belgium	106 100	99 729	80 000	72 018	52 256
Denmark	159 425	160 977	152 398	141 110	79 040
Finland	134 731	142 425	146 946	143 266	51 109
France	**681 097**	635 073	461 670	373 090	256 948
Germany	760 604	715 240	606 874	544 495	390 030
Ireland	64 716	63 038	57 515	73 734	133 247
Italy	246 066	219 895	168 203	171 328	126 848
Netherlands	221 657	211 524	196 994	194 434	53 902
Norway	135 347	145 207	132 108	108 941	46 417
Russia	884 085	1 606 430	644 678	277 503	33 558
Spain	150 940	116 983	67 242	82 111	150 515
Sweden	321 663	324 865	355 214	378 387	105 591
Switzerland	206 454	201 271	155 761	146 511	619 659
United Kingdom	946 919	907 877	810 727	859 010	54 332
East Europe	364 967	370 726	211 672	148 302	96 115
Others	146 545	139 665	104 347	109 640	
The Americas	**1 235 095**	**1 099 709**	**844 644**	**920 366**	**663 276**
South Asia	**1 403 977**	**1 239 183**	**995 321**	**709 811**	**352 007**
Oceania	**921 355**	**942 706**	**789 632**	**764 072**	**378 782**
Middle East	**658 129**	**597 892**	**569 334**	**436 100**	**182 408**
Africa	**161 640**	**164 475**	**127 930**	**116 677**	**84 487**
Grand Total	**29 881 091**	**24 809 683**	**15 936 400**	**14 464 228**	**9 578 826**

(Sources : http://www.tourism.go.th/home/details/11/221/613).

I-c) – Une communauté française résidente en nette progression sur 3 décennies :

ANNES	1985	1990	1995	2000	2005	2010	2014	2015
INSCRITS	951	1519	2659	3372	5778	9261	10920	11914
BINATIONAUX	18	355	303	622	1049	1563	1774	2245

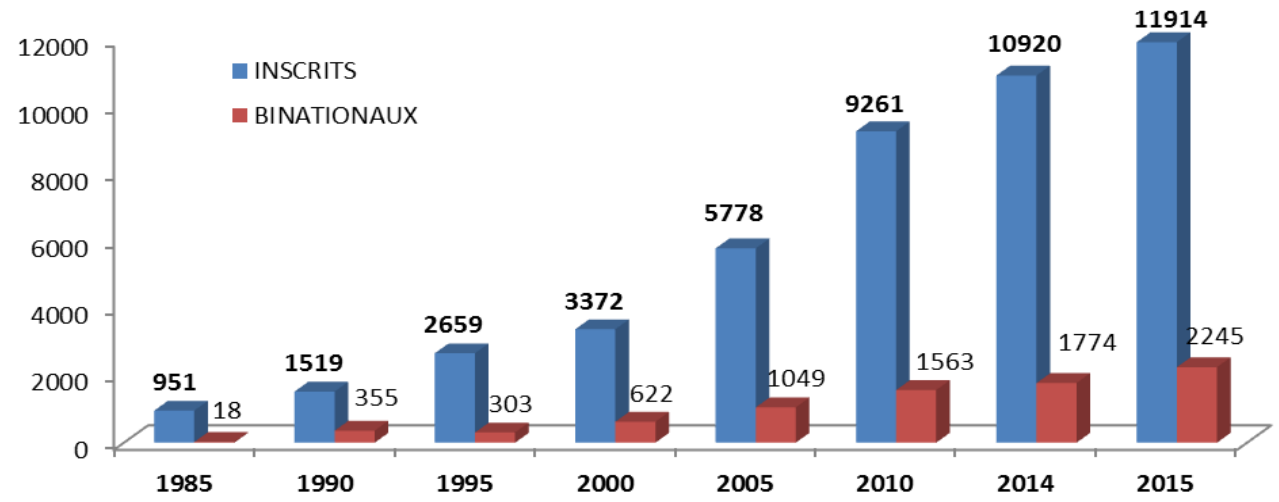

La progression de la courbe des inscrits a été très forte à partir de 2000, en enregistrant sur ces deux dernières années une croissance de près de 10% par an.

Parallèlement, l'ambassade a connaissance d'un accroissement de la présence française, expliqué en partie par la pression exercée par cette communauté sur la section consulaire, par l'activité exponentielle de ladite section, et par les rapports que réalisent les associations de Français.

La communauté française de Thaïlande n'a cessé de croître au cours des quinze dernières années. Le nombre d'inscrits, sujet à un fort renouvellement, a plus que **triplé** (3,53 fois exactement) durant ce laps de temps, pour atteindre aujourd'hui la barre des 11 914 personnes.

Il est possible de mesurer cette impact avec l'accroissement de l'enregistrement des mariages et des naissances dans l'état civil du poste (1231 actes en 2015). En effet, la part des binationaux a **plus que doublé** en une **dizaine d'années**, de 2005 à 2015, expliquée par la présence de nombreux Français installés en Thailande, arrivés seuls, qui fondent des familles et donnent naissance à des enfants franco-thaïlandais.

Années	naissance	mariage	décès	reconnaissance	autres	Total
2006	289	294	50	100	0	**733**
2010	376	446	83	87	2	**994**
2015	449	480	104	116	82	**1231**

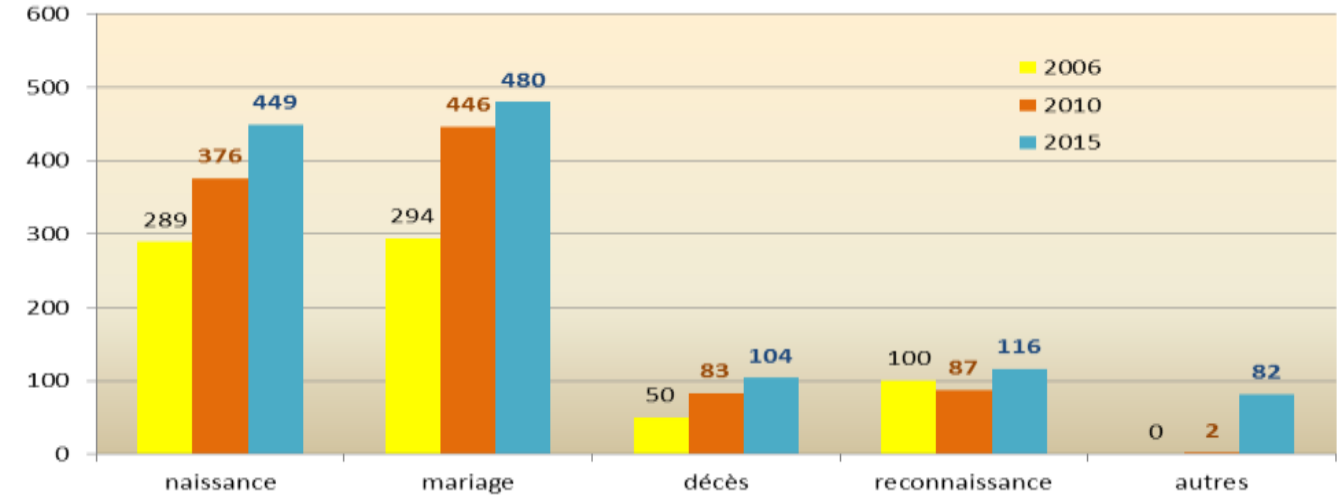

II – Particularités de cette communauté française.

II-a) – Une proportion plus importante d'hommes que de femmes :

En effet, au 31 décembre 2014, la communauté française installée en Thaïlande était composée de 30,48% de femme pour 69,52% d'hommes (Cf. Tableau en face)

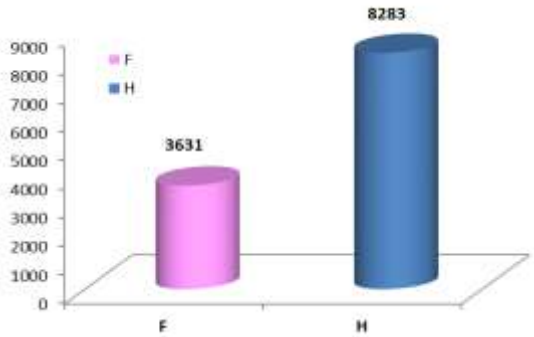

II-b) – Un déséquilibre important entre les sexes et les âges :

Dans le tableau ci-après, on pourra constater que plus on avance en âge et plus le déséquilibre entre hommes et femmes se creuse, en particulier dans la tranche d'âge de 60 ans et plus.

II-c) – Un âge avancé :

Ce qui laisse entendre que de nombreux retraités masculins s'installent en Thaïlande pour y fonder une nouvelle famille comme l'indique le tableau suivant confirmant l'importance des enfants et des adolescents et, par la même, l'explosion du nombre de binationaux (enfants et épouses obtenant la nationalité française).

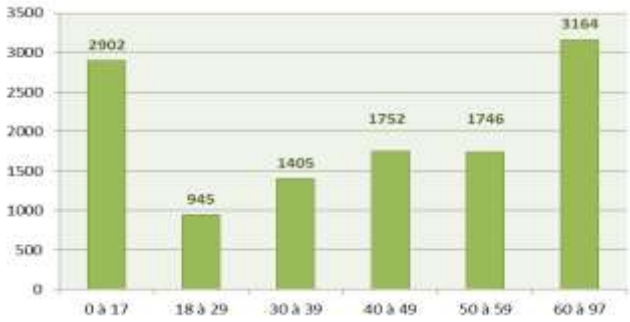

Par ailleurs, on observe **une augmentation significative de Français dans chaque tranche d'âge**, les proportions restant quasiment identiques à l'exception du nombre de retraités.

Les **plus de 60 ans,** qui ne constituaient que **10% de la communauté inscrite il y a une dizaine d'années, en représentent aujourd'hui plus du quart (26,56%).**

En dépit de cette caractéristique, la moyenne d'âge des Français s'établit autour de 40,4 ans (31,8 pour les femmes et 44,2 pour les hommes).

Parallèlement aux expatriations classiques d'ordre strictement professionnel, plusieurs phénomènes ont changé de façon substantielle le profil de la communauté française. L'affluence de retraités comme la multiplication de familles binationales ont modifié les habitudes et la répartition géographique de nos compatriotes.

Cette partie de la population, installée dans le pays pour sur le long terme, **se concentre généralement en province** (48,42%) **où les prix sont moins élevés que dans la capitale**.

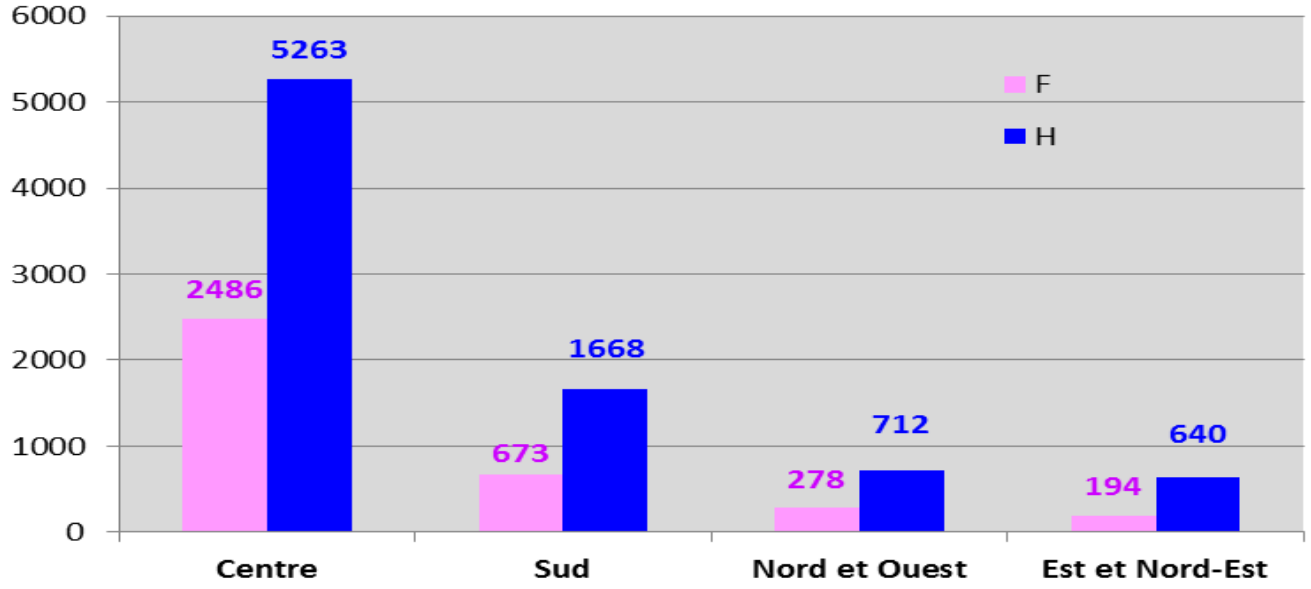

En revanche, **Bangkok** accueille la plus grande partie des Français (49,92%) qui résideront dans le pays pour **une durée inférieure à 5 ans**.

Comme on l'a vu précédemment, environ la moitié des Français habitent à Bangkok, tandis que Pattaya (15,13%), Phuket (8,83%) et Chiang Mai (6,71%) accueillent la plupart de nos compatriotes résidant en province.

Dans ces deux dernières villes, sont présents des consuls honoraires qui constituent de précieux relais. Il faut également mentionner une implantation française non négligeable dans les régions Nord et Est du pays ainsi que dans les zones urbaines le long du Mékong (environ 600 personnes inscrites), plus difficiles d'accès pour les services consulaires.

IV – REPRESENTATION ET ASSOCIATIONS

Conseillers Consulaires :

Les Français de Thaïlande sont représentés par quatre Conseillers Consulaires, élus en mai 2014 :

- M. Hervé BELLIOT,
- M. Michel CALVET,
- M. Eric MINE, et
- Mme Marie-Laure PEYTEL,

Ils ont une compétence élargie à la Birmanie.

Associations

Deux associations d'utilité publique, ADFE et UFE, ont des antennes à Bangkok et en province.

Une association d'accueil, Bangkok Accueil est très active au sein de la communauté francophone en offrant de très nombreuses activités.

Deux associations regroupent des Français à Pattaya, « Club Ensemble » et le « Club Français de Pattaya ».

Une société de bienfaisance (AFBT) assiste également nos compatriotes en difficulté.